TABEL: GDI/IPG MENURUT KABUPATEN/KOTA
DI PROVINSI ACEH TAHUN 2010

Kabupaten/Kota	Angka Harapan Hidup (Tahun)		Angka Melek Huruf (persen)		Rata-Rata Lama Sekolah (Tahun)		Pengeluaran Per Kapita Disesuaikan		IPG	PERINGKAT
	L	P	L	P	L	P	L	P		
(1)	(2)	(3)	(4)	(5)	(6)	(7)	(8)	(9)	(10)	(11)
NAD	66.77	70.74	98.17	96.18	9.33	8.47	68.33	31.67	65.3	14
Simeulue	61.15	64.92	99.19	98.13	9.08	7.96	75.78	24.22	56.71	430
Aceh Singkil	63.05	66.89	99.43	95.25	8.53	7.59	73.49	26.51	59.41	367
Aceh Selatan	65.02	68.95	98.48	95.04	8.71	8.03	73.51	26.49	58.97	378
Aceh Tenggara	67.3	71.26	99.41	97.03	9.63	9.25	71.78	28.22	63.72	231
Aceh Timur	67.82	71.78	99.71	97.53	8.95	8.43	73.58	26.42	61.25	313
Aceh Tengah	67.72	71.68	99.72	97.75	9.7	9.4	64.58	35.42	69.43	75
Aceh Barat	68.05	72	97.75	92.01	8.86	8.05	74.02	25.98	61.11	316
Aceh Besar	68.84	72.77	98.47	96.21	10.29	9.54	75.53	24.47	62.05	284
Piddie	67.6	71.56	98.59	94.08	9.13	8.13	72.61	27.39	60.87	319
Bireuen	70.49	74.33	99.1	98.16	9.49	8.96	64.03	35.97	69.36	76
Aceh Utara	67.82	71.78	99.13	96.21	9.77	7.94	66.99	33.01	66.07	156
Aceh Barat Daya	65.08	69.01	99.05	95.42	7.89	7.54	73.29	26.71	60.17	338
Gayo Lues	65.17	69.1	91.9	86.9	9.81	7.92	66.1	33.9	63.32	247
Aceh Tamiang	66.44	70.41	99.72	98.14	8.92	8.57	75.26	24.74	59.5	366
Nagan Raya	67.72	71.68	93.86	87.97	8.1	7.05	72.43	27.57	59.3	373
Aceh Jaya	66.09	70.07	97.7	92.15	9.44	8.62	63.36	36.64	67.33	123
Bener Meriah	65.71	69.67	99.24	97.73	9.31	8.6	73.91	26.09	61.66	297
Pidie Jaya	67.32	71.28	97.11	91.94	8.86	8.28	65.82	34.18	64.75	198
Kota Banda Aceh	68.98	72.9	99.34	99.05	12.29	11.88	75.21	24.79	65.21	182
Kota Sabang	69.12	73.03	99.59	98.72	10.9	10.19	70.71	29.29	67.93	105
Kota Langsa	68.67	72.61	99.51	99.09	10.47	10.05	73.6	26.4	62.79	260
Kota Lhokseumawe	68.91	72.83	99.68	99.57	10.12	9.84	78.27	21.73	59.87	352
Subulussalam	64	67.88	98.85	95.57	8.19	7.45	63.29	36.71	65.91	162

Sumber: Pembangunan Manusia Berbasis Gender, 2011

GRAFIK: PERINGKAT GDI/IPG MENURUT KABUPATEN/KOTA DI PROVINSI ACEH, 2010

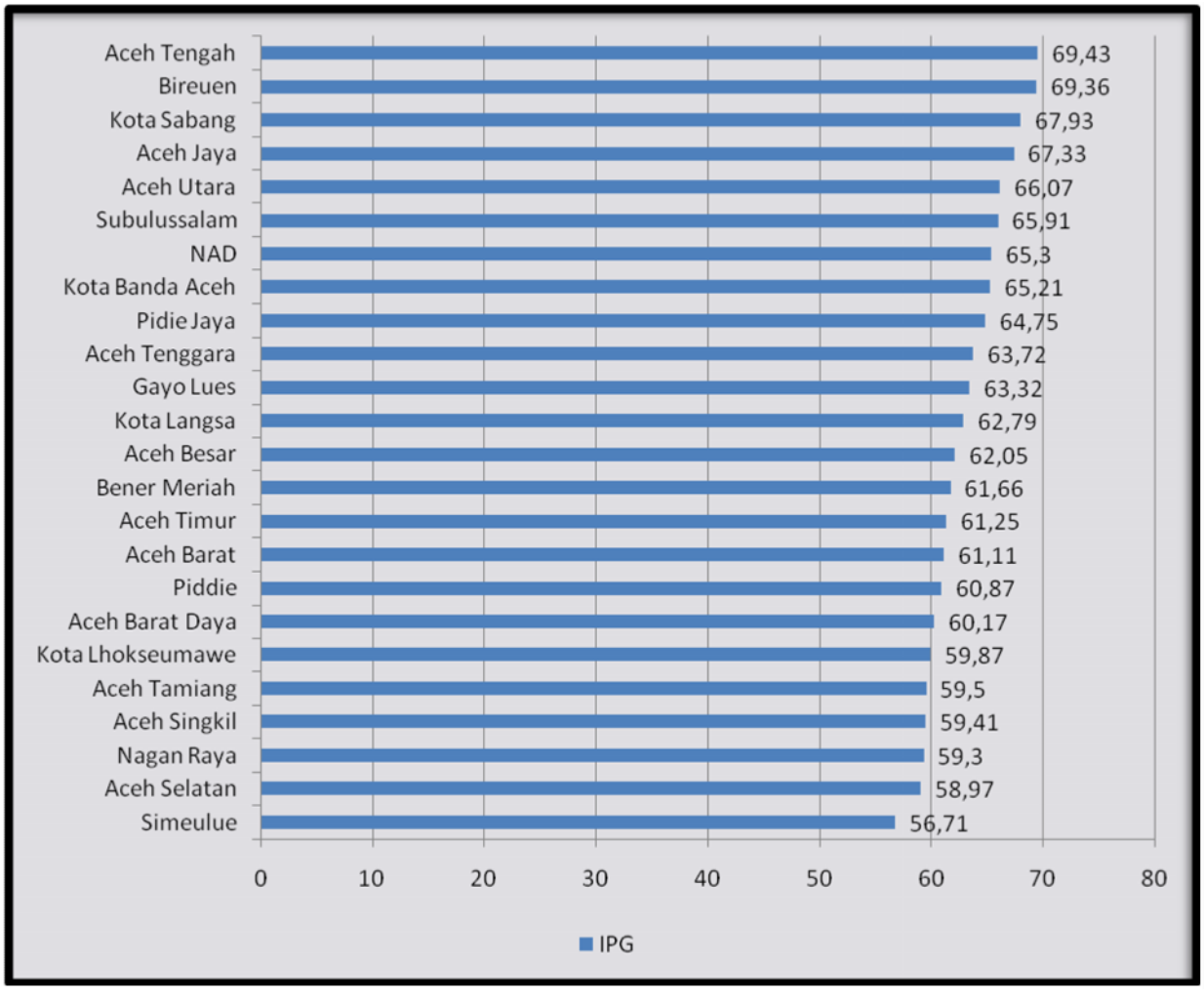

Sumber: Pembangunan Manusia Berbasis Gender, 2011

Grafik: Angka Harapan Hidup Menurut Kab/Kota, Provinsi Aceh, 2010

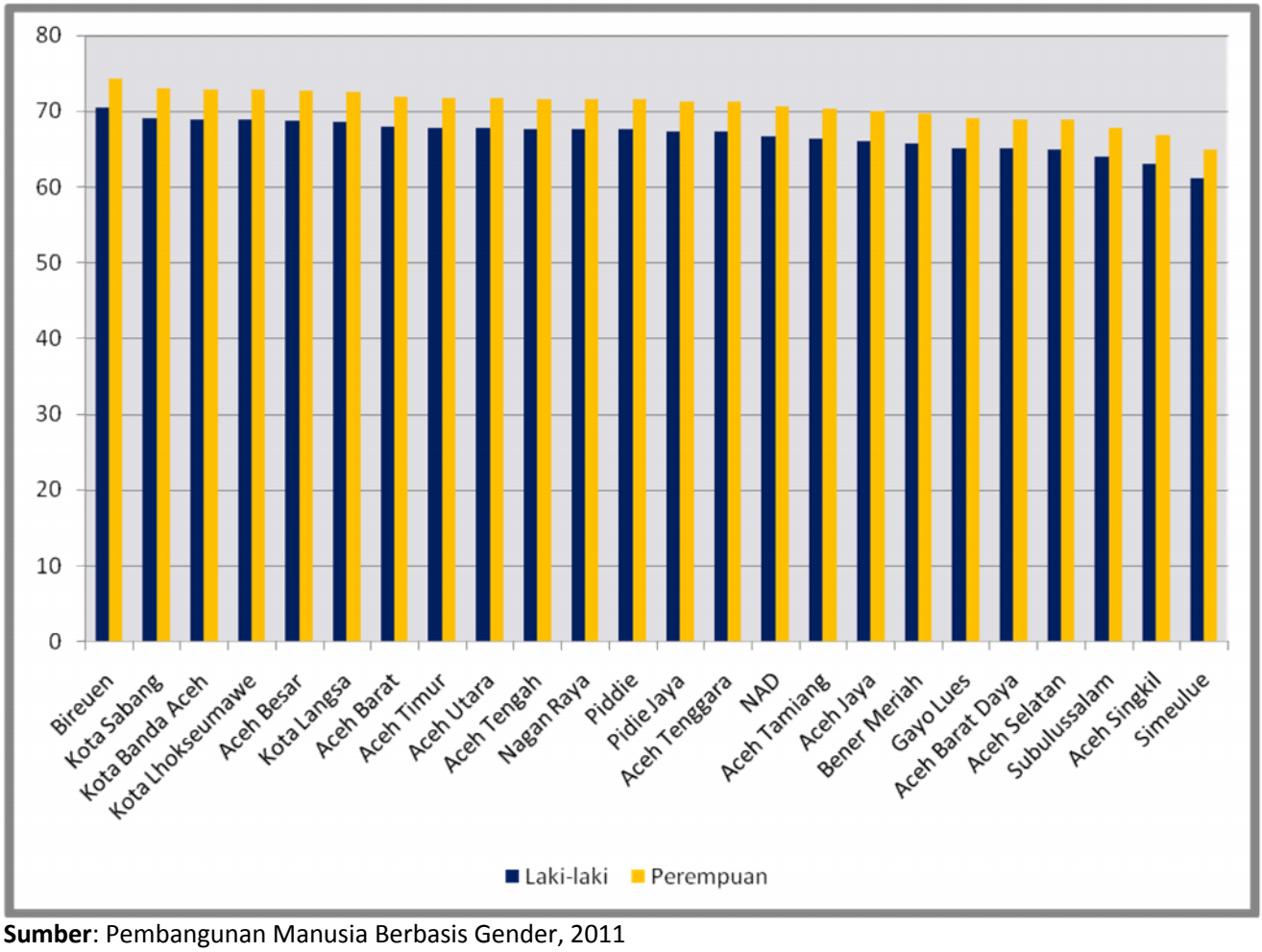

Sumber: Pembangunan Manusia Berbasis Gender, 2011

Grafik: Angka Melek Huruf (Persen) Menurut Kab/Kota, Provinsi Aceh, 2010

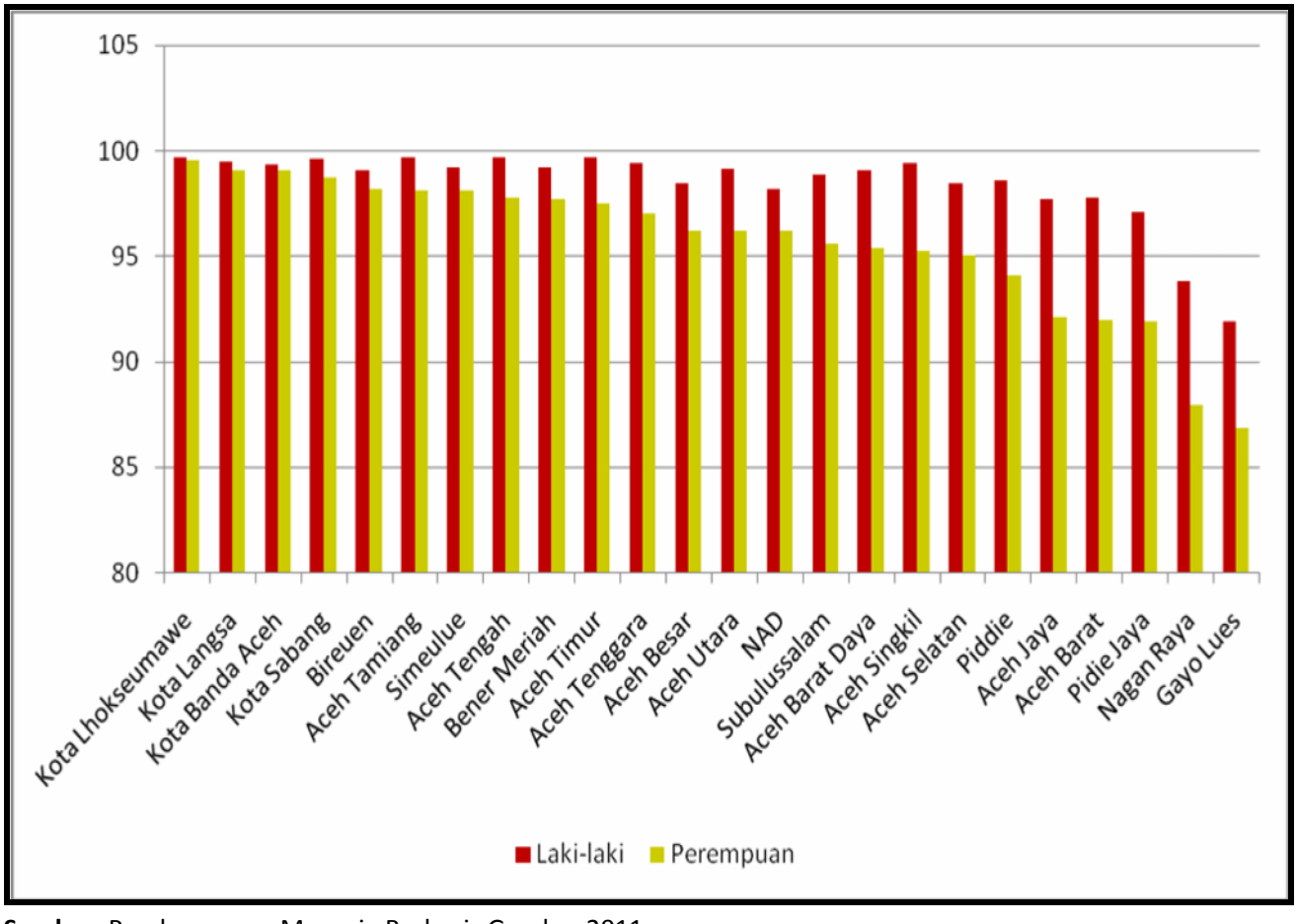

Sumber: Pembangunan Manusia Berbasis Gender, 2011

Grafik: Rata-rata Lama Sekolah Menurut Kab/Kota, Provinsi Aceh, 2010

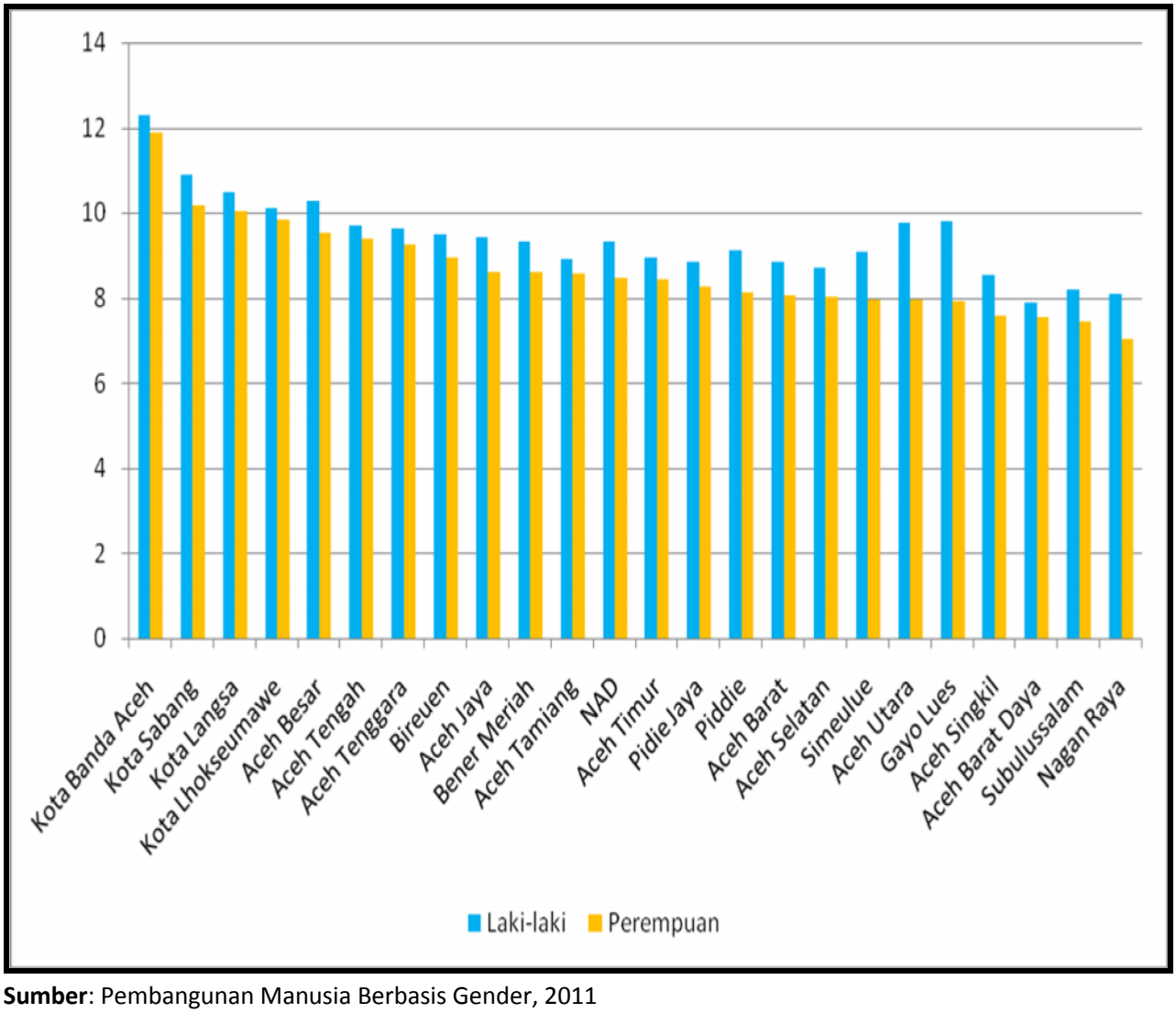

Sumber: Pembangunan Manusia Berbasis Gender, 2011

Grafik: Pengeluaran Per Kapita Menurut Kab/Kota, Provinsi Aceh, 2010

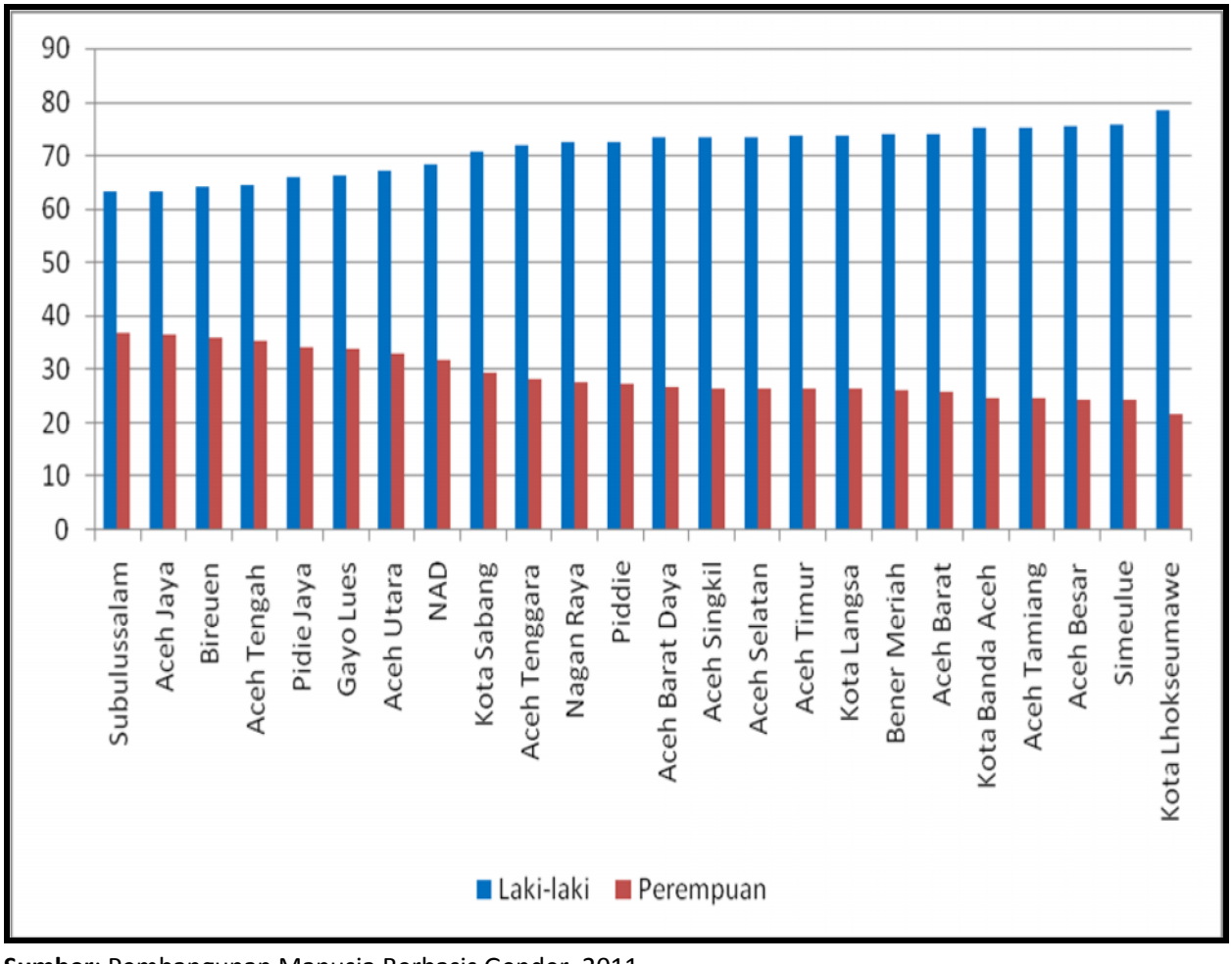

Sumber: Pembangunan Manusia Berbasis Gender, 2011